

Microsoft 365 雲端服務

吳鳳科技大學 圖書資訊處 2021/09/06

服務說明

Microsoft 365 為微軟的雲端服務，教職員及在校學生可使用電腦、平板、手機等行動裝置在有網路隨時隨地使用雲端**Office**應用程式與協同合作，其包含以下軟體：

- **Office 365**網頁版應用程式 (**Outlook**、**Word**、**PowerPoint**、**Excel** **OneNote**和**OneDrive** 雲端空間等。
- **Office 365**網頁版：透過 **Word**、**PowerPoint** 和 **Excel**使用線上即時共同撰寫等。
- **Teams** 視訊會議平台：可以在這裡聊天、召集會議和共用檔案等。
- **OneDrive** 雲端空間：目前提供**1 TB** 個人雲端儲存空間。
- 其他服務：**Forms**表單製作...等。

吳鳳單一帳號/密碼系統使用說明

圖資處為提供更方便的系統使用環境，整合校內各資訊系統使用單一帳號及密碼，

如電子郵件系統、校務行政系統、數位學習網、活動報名、雲端平台Teams等使用同一組帳號/密碼。

教職員同仁和同學可以自行到「校務行政系統」變更密碼，立即享受一組密碼串連校內資訊系統的便利。

1-.變更單一密碼網址：

- 教職員：請到sais.wfu.edu.tw 進行修改

快速操作：請到 S2 權限管理->E個人權限修改->個人密碼修改

- 學生：請到sais1.wfu.edu.tw 進行修改

快速操作：P2 學生專區->S1 我的資料 -> S105 個人密碼修改

吳鳳單一帳號/密碼系統使用說明 (續)

2-.登入校務系統後，若出現「您的密碼已到期」資訊。

基於保護教職員生及遵循資安法規密碼期限為**180**天，如需更改密碼，可於登入校務系統後「個人密碼修改」功能逕行更改。

請重新設定新密碼並符合以下資安密碼規則：

密碼規則必須符合：

- 最少有一個大寫英文字母
- 一個小寫英文字母
- 一個數字
- 一個特殊符號
- 且密碼長度要大於**8**碼。

備註：電子郵件系統取消「密碼設定」功能，**統由「校務系統」密碼變更。**

如何登入Microsoft 365 雲端服務

以完整的 Microsoft 365帳號及密碼登入<https://www.office.com/>

學生：

- 帳號：學號+@ms.wfu.edu.tw
- 密碼：預設同Wfu@身份證後四碼(英文大寫W)

教職員：

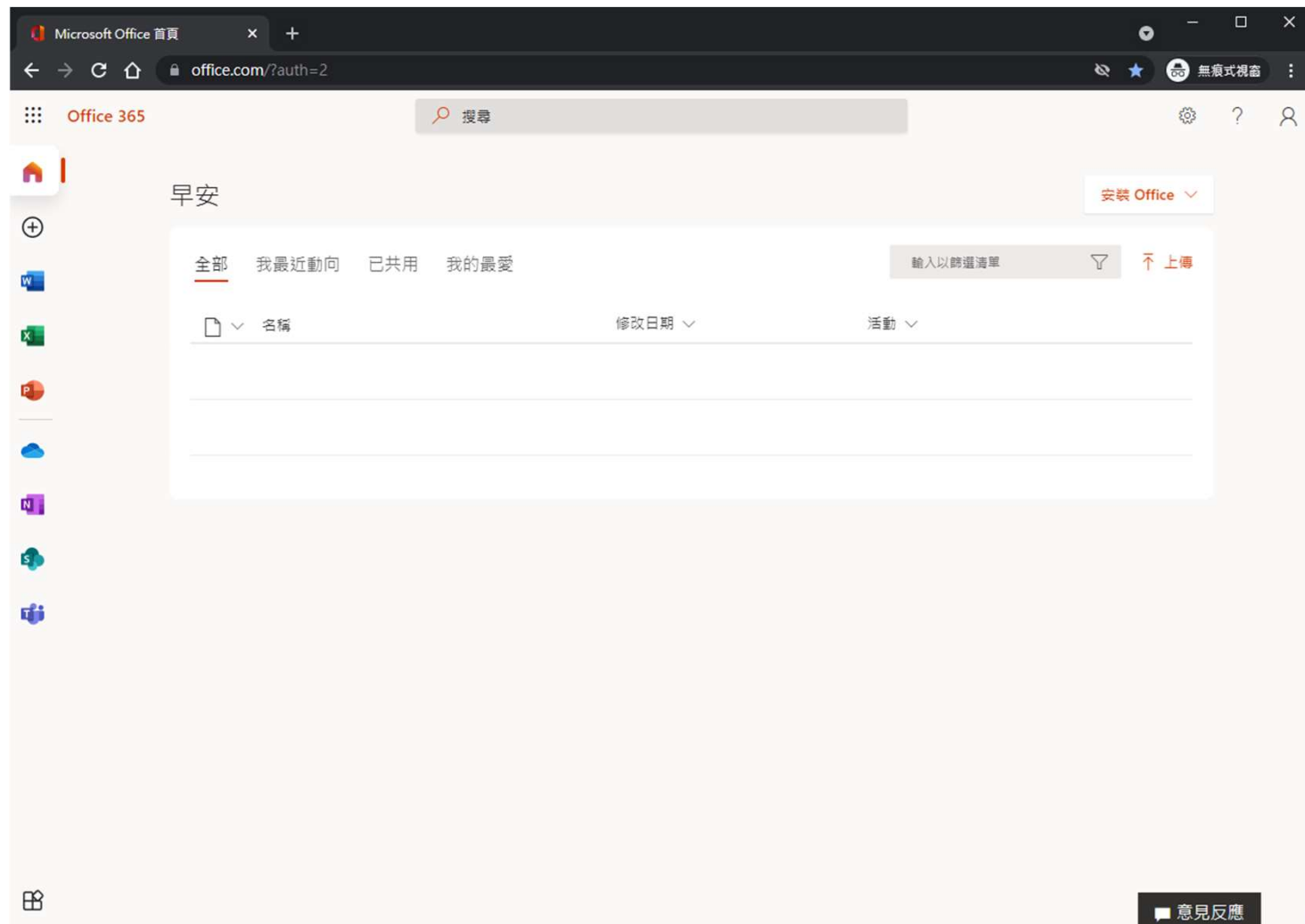
- 帳號：校務行政系統+@ms.wfu.edu.tw
- 密碼：預設同Wfu@身份證後四碼(英文大寫W)

更改密碼：Microsoft 365帳號密碼已與校務行政系統同步，如需更改密碼，可於登入校務系統後「變更密碼」功能逕行更改。

Microsoft 365帳號及密碼登入<https://www.office.com/>



Office 365網頁版



如何登入Microsoft 365 (影片)

【遠距教學】Microsoft Teams 登入方式說明 - 吳鳳科技大學



快速登入網址：

<http://mail.wfu.edu.tw/o365.html>

Teams-教職員帳號規則

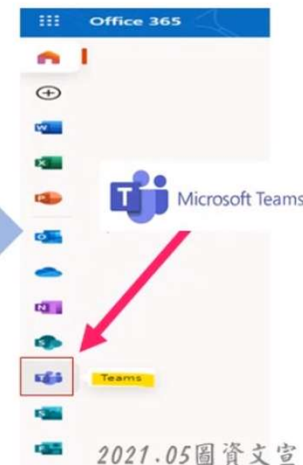
校務行政系統帳號@ms.wfu.edu.tw

全部都要打,打錯登不進去~

Teams-教職員密碼規則

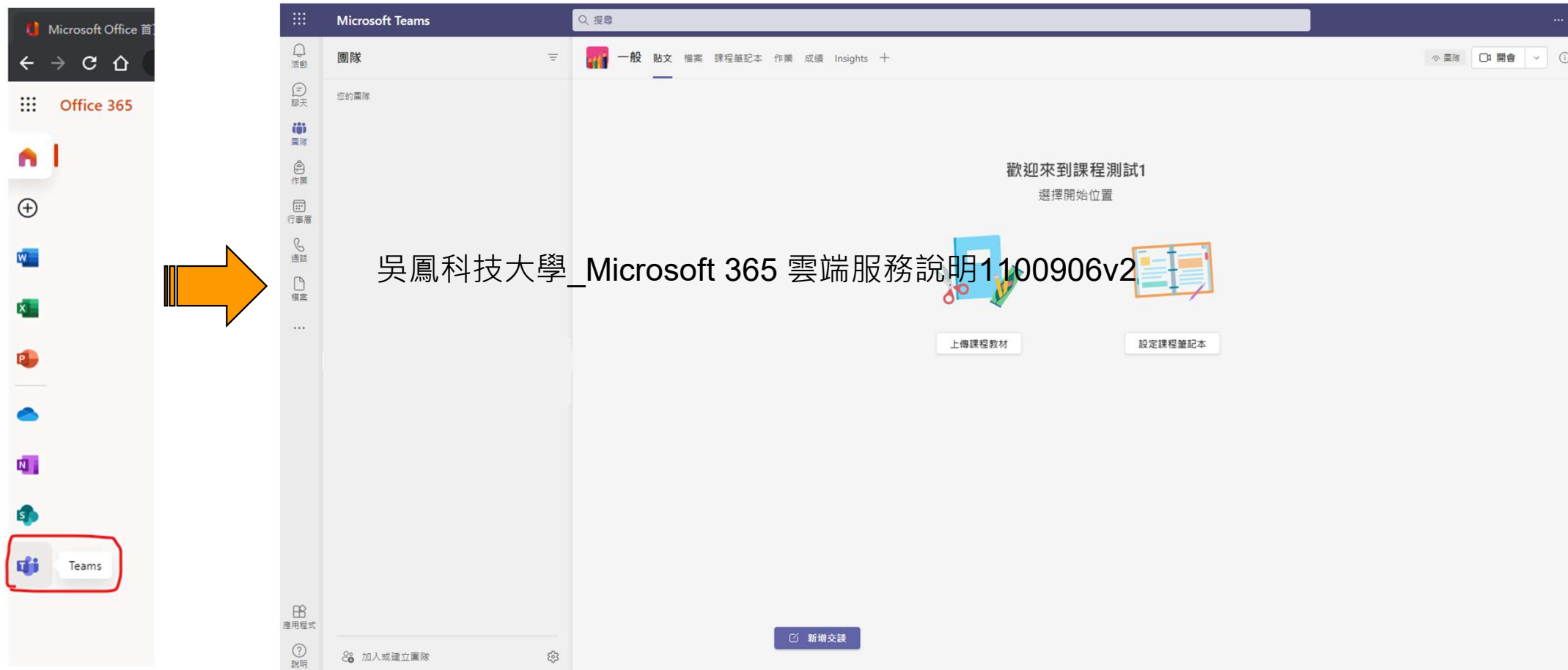
預設密碼：**Wfu@身分證後四碼**

W是英文大寫,打錯登不進去~

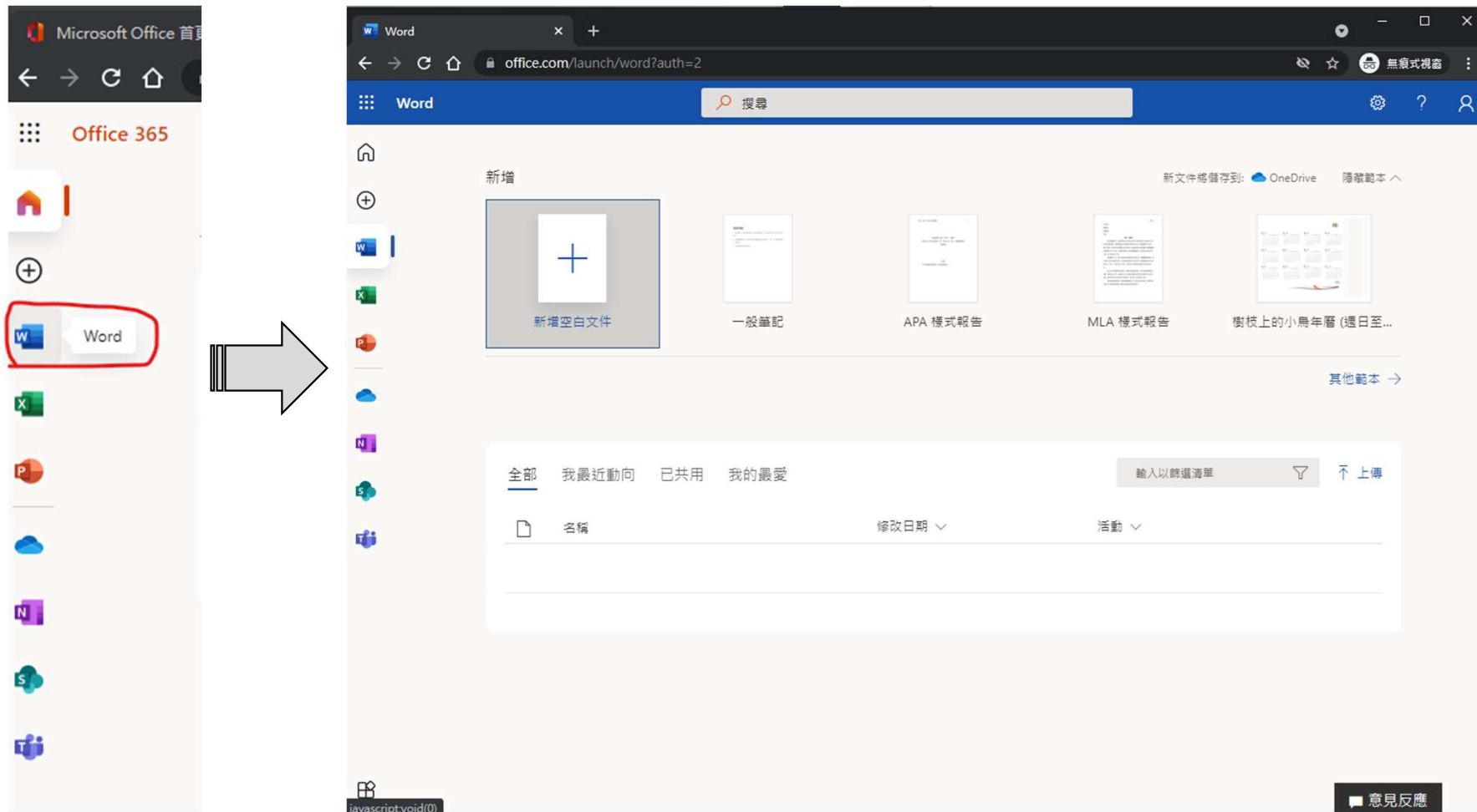


吳鳳科技大學

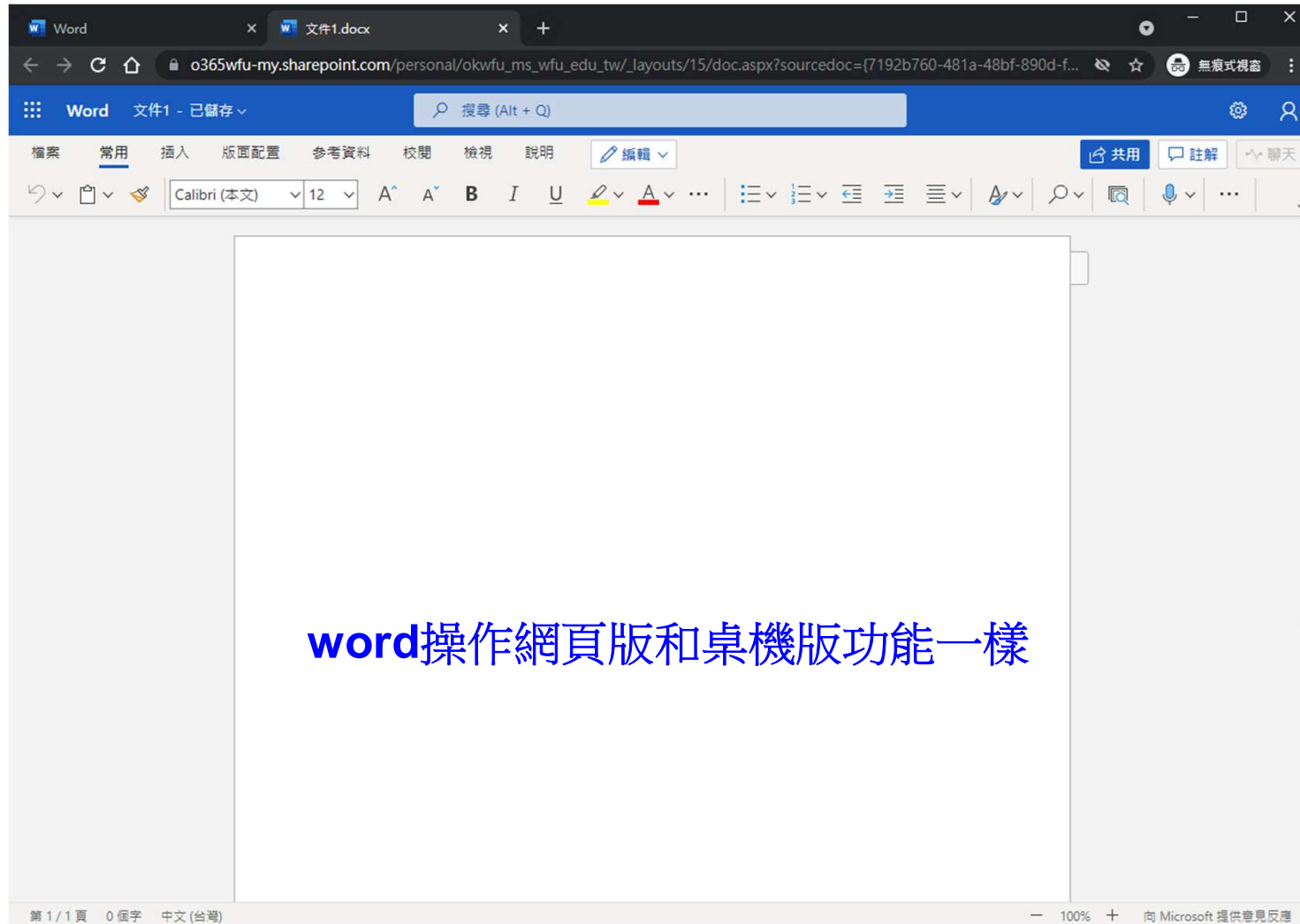
Teams 協同工作平台(視訊會議)



Office Online 網頁版應用程式：Word



Office Online 網頁版應用程式：Word



word操作網頁版和桌機版功能一樣

Office 網頁版應用程式： Outlook

直接登入outlook:<https://outlook.com/ms.wfu.edu.tw>

Email信箱登入網址：請前往<https://outlook.com/ms.wfu.edu.tw>，或校首頁【雲端入口平台】使用。

學生信箱之帳號及Email地址為：

學生信箱帳號：學號+@ms.wfu.edu.tw

密碼(預設密碼)：Wfu@身份證後四碼(英文大寫W)

範例：

學生：11012345@ms.wfu.edu.tw

密碼：Wfu@1234

更改密碼：信箱密碼已與校務系統同步，如需更改密碼，可於登入校務系統後「變更密碼」功能逕行更改。

變更單一密碼網址：

- **教職員：**請到<https://sais.wfu.edu.tw> 進行修改
快速操作：請到 **S2 權限管理**->**E個人權限修改**->**個人密碼修改**
- **學生：**請到<https://sais1.wfu.edu.tw> 進行修改
快速操作：**P2 學生專區**->**S1 我的資料** -> **S105 個人密碼修改**



雲端平台入口
Microsoft 365 Service Portal

請輸入教職員帳號或學號
Enter Faculty ID or Student ID

11012345@ms.wfu.edu.tw

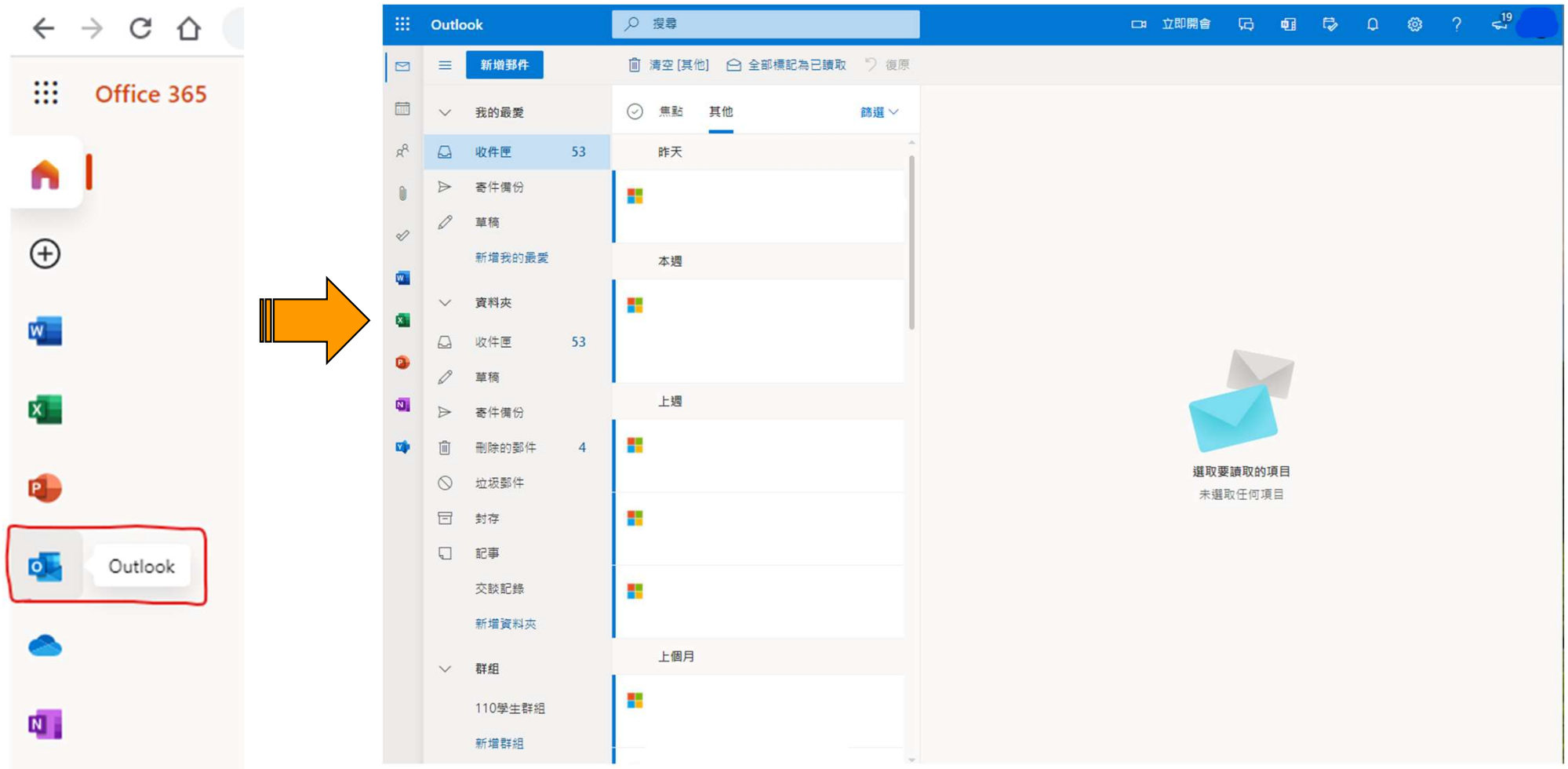
.....

登入

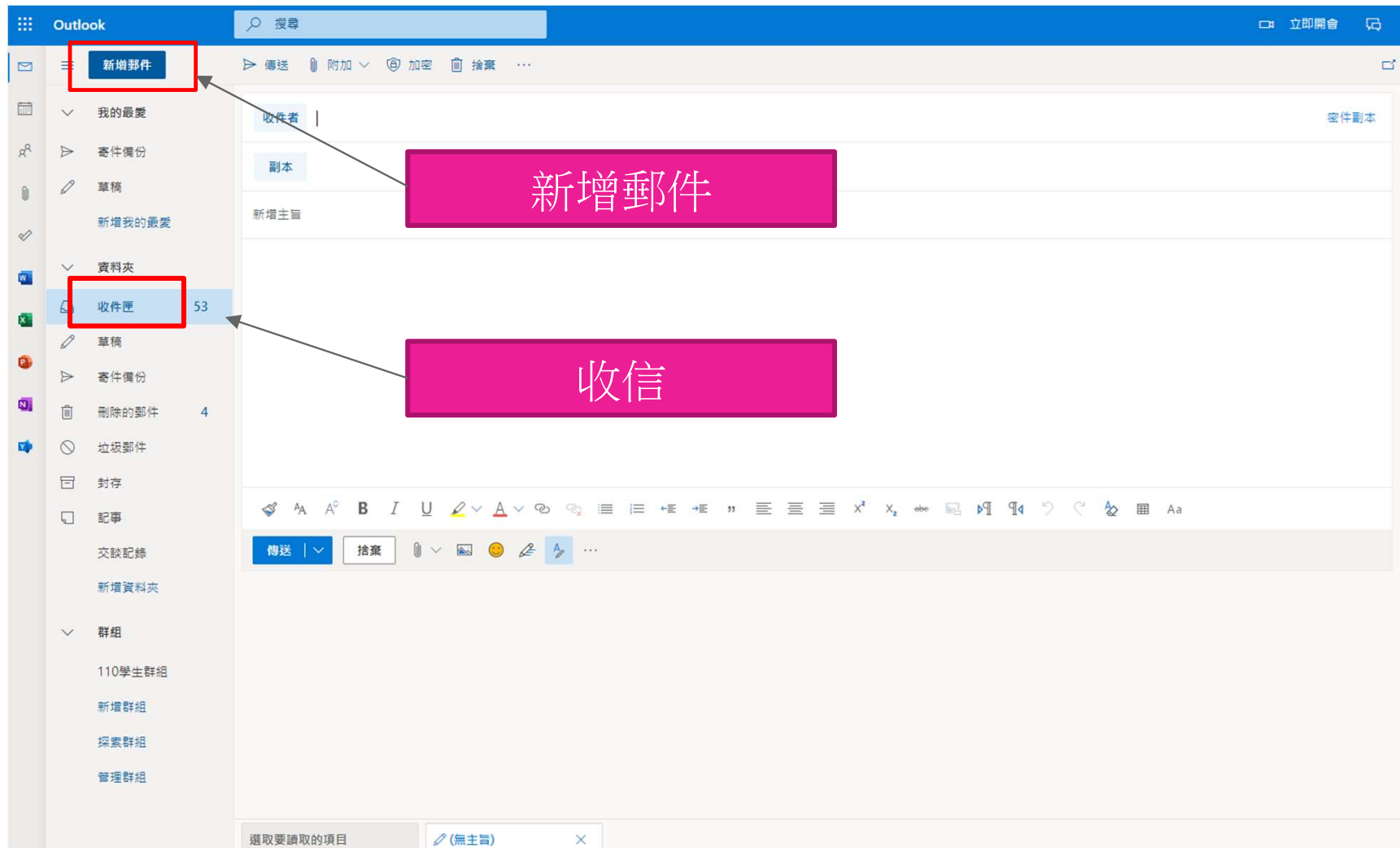
- **本國人預設密碼：**Wfu@身分證後四碼
- **外籍人士預設密碼：**Wfu@居留證後四碼
- Native default password:Wfu@ID Card the last four digits
- Foreign default password:Wfu@Resident certificate the last four digits
- **變更密碼可自行到「校務行政系統」修改**

Office 網頁版應用程式： Outlook

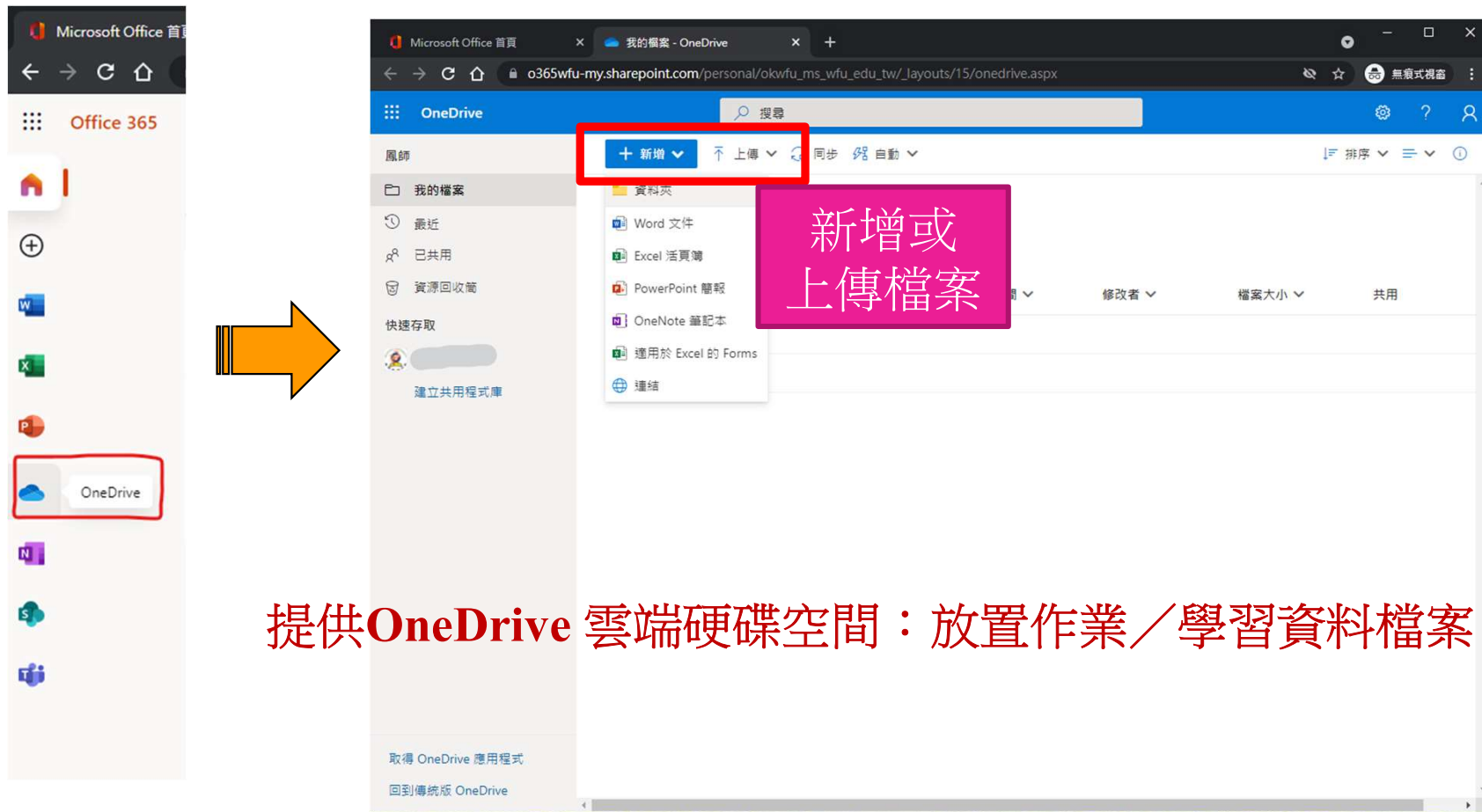
直接登入outlook:<https://outlook.com/ms.wfu.edu.tw>



Office 網頁版應用程式：Outlook 新增郵件



Office 網頁版應用程式：OneDrive 雲端空間



Thanks~
